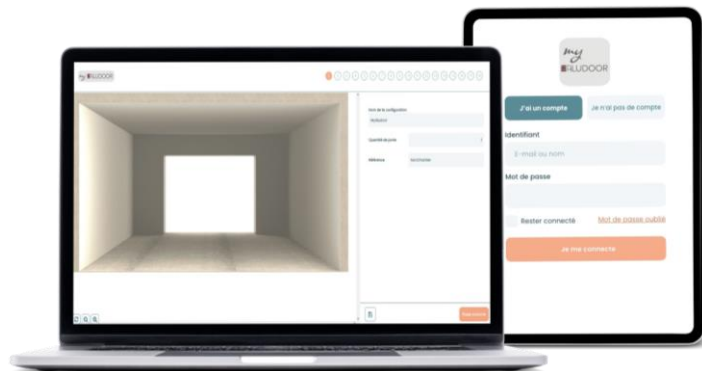
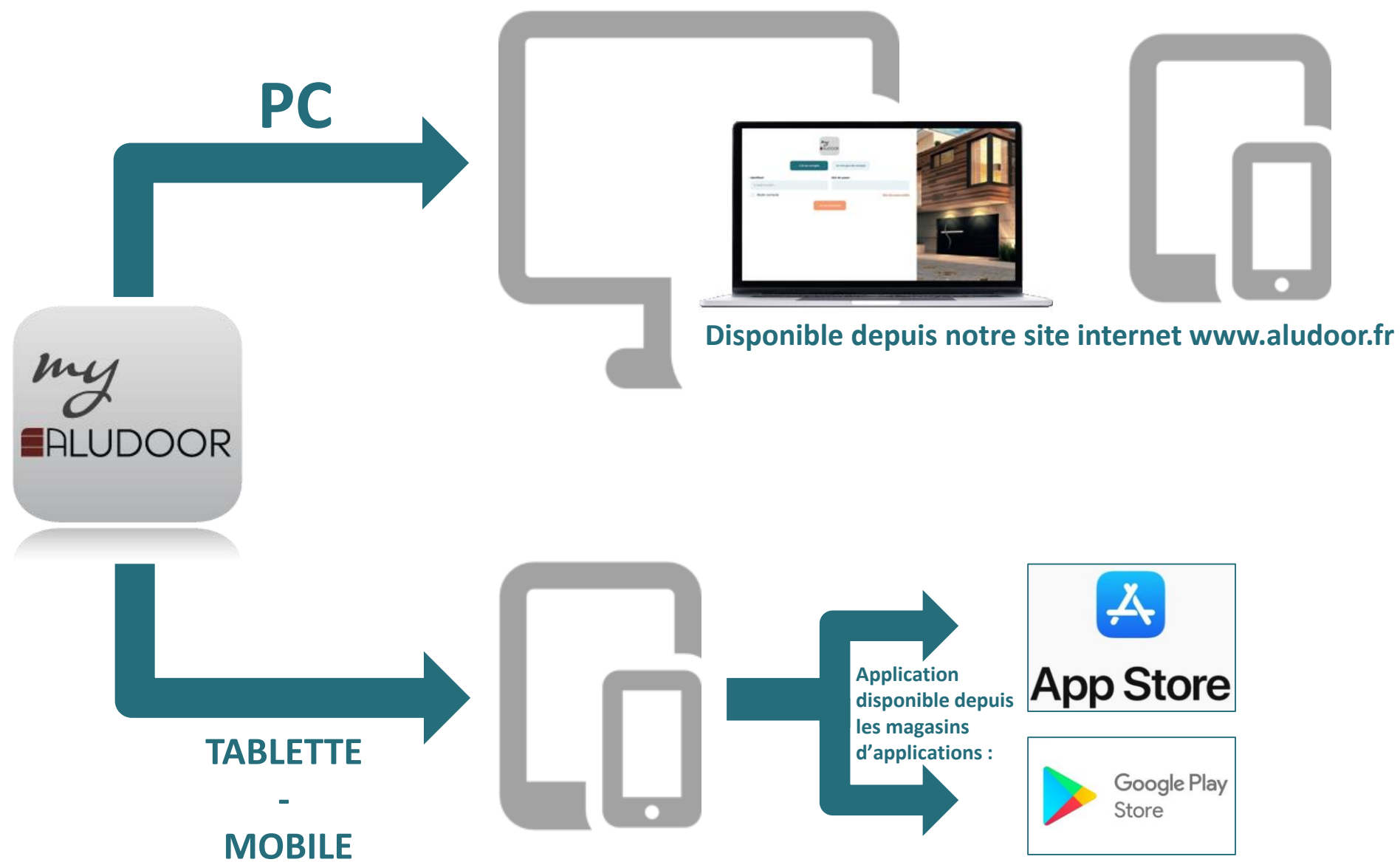



Découvrez notre Application








Je suis professionnel


Je suis particulier



Vous êtes un particulier,
Cliquez sur ce bouton et accédez directement à notre Brochure


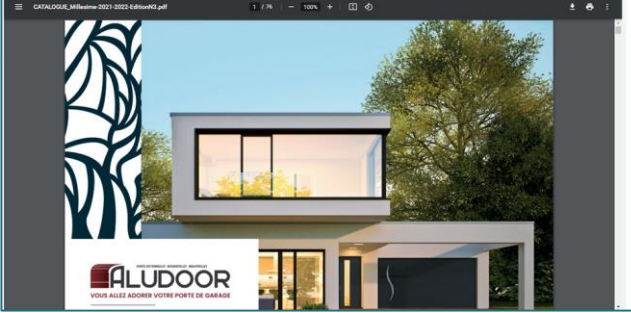


Vous êtes un professionnel,
Cliquez sur ce bouton et suivre la procédure suivant pages suivantes



Je suis professionnel

Je suis particulier



Vous n'avez pas encore de compte

Si vous n'avez pas de compte : >>> cliquez sur *Je n'ai pas de compte*
Saisir les informations demandées ci-dessous

>>> saisir l'*Adresse* et le Code Pays de votre société
Exemple :
Code pays pour la France : FR
Code pays pour la Belgique : BE
Code pays pour le Luxembourg : LU
Code pays pour la Suisse : CH

>>> Cliquez sur ce bouton si vous faites parties d'un réseau de professionnels et saisir le nom de votre réseau (exemple : ART ET FENETRES, OUVERTURE S, etc....)

Je fais partie d'un réseau

Nom du réseau

myALUDOOOR

J'ai un compte

Je n'ai pas de compte

Mes coordonnées

Nom *Prénom *

Adresse mail *Téléphone *

Fonction

Les coordonnées de la société

Nom de la société *Numéro RCS

Adresse *Code Pays

Code postal *Ville *

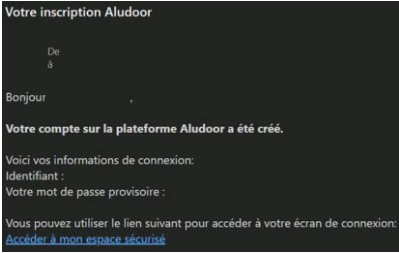
Je fais partie d'un réseau

J'envoi ma demande d'inscription

Les champs suivis d'une étoile rouge * correspond à des champs obligatoires

Cliquez sur *J'envoi ma demande d'inscription* pour transmettre votre demande à **ALUDOOOR**
Après consultation par nos services, votre demande sera traitée et vous serez tenu informé en retour sur votre e-mail renseigné ci-dessus.
Ensuite vous aurez vos identifiants de connexion qui seront transmis sur votre e-mail

(Attention : Le mot de passe qui sera communiqué sera provisoire pour votre première connexion, l'application vous demandera après votre mot de passe personnel.
Le lien de connexion à l'application se trouvera également sur ce mail)



Vous avez déjà un compte

Si vous avez un compte déjà créé :

>>> cliquez sur **J'ai un compte**


Cela vous donne accès aux champs en dessous pour saisir votre identifiant et votre mot de passe
(ces identifiants vous sont transmis pour la 1^{ère} connexion par les services ALUDOOOR et suite aux réglementations RGPD vous devriez ressaisir votre mot de passe personnel)

>>> saisir **votre mot de passe**

(transmis par ALUDOOOR pour la 1^{ère} connexion ,
ensuite l'application vous demandera de saisir votre nouveau de passe personnel)

Cochez sur ce bouton si vous souhaitez **Rester connecté**

The screenshot shows the login page for MyALUDOOOR. At the top is the logo. Below it are two buttons: 'J'ai un compte' (highlighted with a dark blue arrow) and 'Je n'ai pas de compte'. Under 'J'ai un compte' are two input fields: 'Identifiant' and 'Mot de passe' (highlighted with a dark blue arrow). Below these is a checkbox labeled 'Rester connecté' (highlighted with a dark blue arrow) and a link 'Mot de passe oublié'. At the bottom is an orange button labeled 'Je me connecte' (highlighted with a dark blue arrow).



Cliquez sur **Je me connecte** et c'est parti profitez de votre espace personnel MyALUDOOOR



En cliquant sur le logo **MyALUDOOOR**
alors revenez à votre page d'Accueil



Cadre réservé aux **notifications** de l'application comme :
>>> Envoi d'une demande de prix
>>> Envoi d'une commande
>>> changement des statuts par les services
ALUDOOOR sur module SAV
>>> etc...

Découvrez les **dernières documentations**
de l'application transmises par ALUDOOOR

Suivez les **actualités** d'ALUDOOOR
depuis votre espace utilisateur

Visualisez les informations de votre **profil utilisateur**
et possibilité de changer votre mot de passe personnel

ACCUEIL

MyALUDOOOR

Bienvenue sur My Aludoor

+ Nouvelle configuration

Accueil

Documentation

Devis

SAV

S.A.V.

Contact

Clients

Notifications

Dernières documentations

Actualités

Application MyALUDOOOR

Découvrez notre nouvelle application compatible PC/Tablette/Mobile

Sortie Juillet 2022

Nom et prénom

Utilisateur

Aludoor - ALUDOOOR 2022

ALUDOOOR

Possibilité de vous **déconnectez**
de votre profil utilisateur

Lancez le **configurateur produits** pour créer un modèle de
configuration qui servira pour créer une demande de devis
ou une commande



Vous **recherchez** un Document, saisissez vos mots clés

Cliquez sur un des **thèmes** qui vous intéressent

Visualisez le document et bénéficiez des **fonctionnalités essentielles** pour un fichier PDF

Téléchargez le Document

DOCUMENTATIONS

myALUDOOR

Accueil

Documentation

Devis

Commandes

S.A.V.

Contact

Clients

2 choix qui vous donne accès aux Documentations de type **Commerciale** ou **Technique**

Commerciale Technique

rechercher un document

Documentation Commerciale

Tous les documents CATALOGUE COMMERCIAL TARIFS BONS DE COMMANDE DESCRIPTIFS PRODUITS COIN DU METREUR

QR CODES PRESENTATION ALUDOOR

BDC-Plafond 60-S.pdf

BDC-PLAFOND40-S.pdf

BDC-PLAFOND40-PORTILION-S.pdf

BDC-LATERALE40 Evo-S.pdf

BDC-LATERALE40 Evo-S.pdf

BDC-Industrielle 80-Serie Z-S.pdf

BDC-Industrielle 40-Serie R-S.pdf

BDC-ERST40-S.pdf

BDC-BATTANTE-S.pdf

Aludoor - ALUDOOR 2022
A propos

Triez vos Documents dans un ordre croissant ou décroissant

Le module configuration peut être lancé depuis 3 menus différents comme :

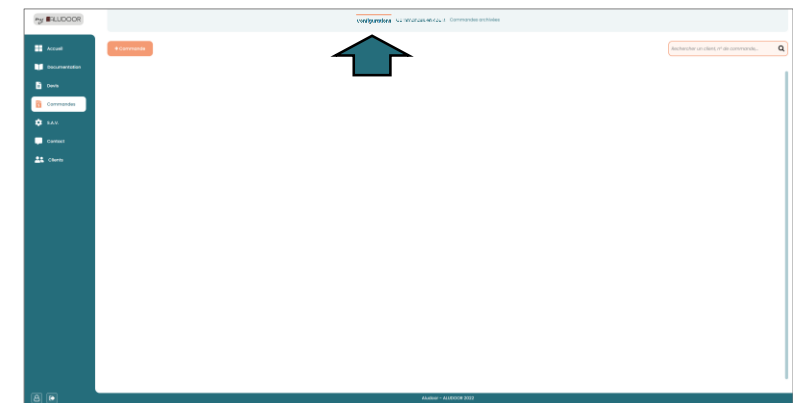
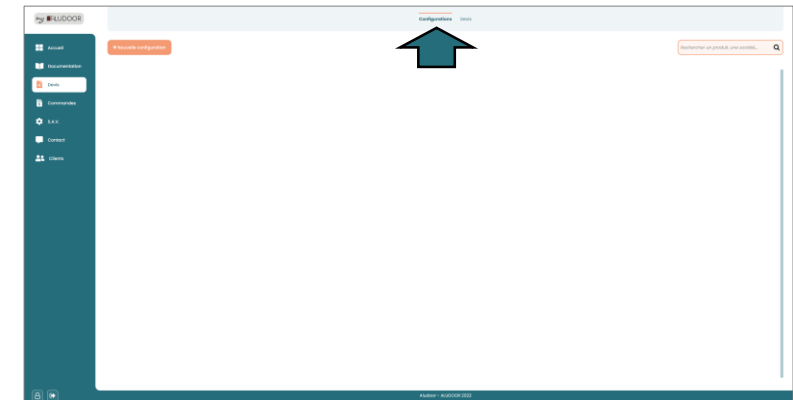
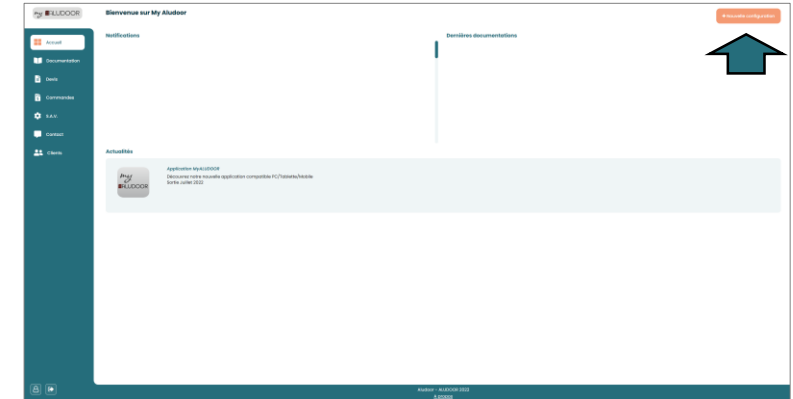
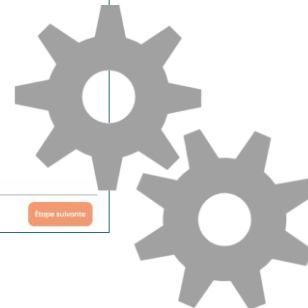
- >>> Menu **ACCEUIL**
- >>> Menu **DEVIS**
- >>> Menu **COMMANDES**

Ce module permet de démarrer le configurateur produit afin de paramétrer une porte avec un modèle de **configuration** et de pouvoir l'enregistrer sous un nom défini par vos soins.

La **configuration enregistrée** pourra être utilisée pour plusieurs demandes de prix ou commandes ayant une configuration identique à celle-ci afin de vous faire gagner du temps.

Si vous souhaitez faire une demande de prix ou une commande directement **sans passer par une configuration existante** alors il sera nécessaire d'aller directement au menu DEVIS en appuyant sur « + Demande de Devis » ou au menu COMMANDE en appuyant sur « + Commande » à votre convenance.

Configurateur Produit :





Créez vos demandes de prix en passant par le menu **DEVIS**



Cliquez sur **+ Demande de devis** et laissez vous guider pour créer votre demande de prix

Tableau de Bord de tous vos demandes de prix réalisées

The screenshot shows the MyALUDOODR application interface. On the left is a dark teal sidebar with the 'DEVIS' menu item highlighted. The main content area has a light blue header with 'Configurations' and 'Devis' tabs. Below the header is a table with columns: Numéro, Produit, Société, Commercial, Nom du client, Référence, Statut, Date, and Prix H.T. An orange button '+ Demande de devis' is located above the table. A search bar is at the top right of the table area. A dashed box outlines the table content. At the bottom right, there is a footer with 'Aludoor - ALUDOODR 2022' and 'A propos'.

Recherchez votre demande de prix

ATTENTION :
l'application MyALUDOODR ne possède pas encore la gestion des tarifs pour l'envoi de vos demande de prix,
un administrateur des ventes ALUDOODR se chargera de vous transmettre l'offre de prix sur votre mail utilisateur



Créez vos commandes en passant par le menu **COMMANDES**



Cliquez sur **+ Commande** et laissez vous guider pour créer votre commande

Tableau de Bord de toutes vos commandes réalisées

COMMANDES

Accueil

Documentation

Devis

Commandes

S.A.V.

Contact

Clients

+ Commande

Numéro	Produit	Société	Commercial	Nom du client	Référence	Statut	Date	Livraison	Prix H.T.
--------	---------	---------	------------	---------------	-----------	--------	------	-----------	-----------

Filtrer par statut

Tous

Rechercher un client, n° de commande...

Q

Aludoor - ALUDOOR 2022
A propos

Recherchez votre commande



Cliquez sur ce bouton pour saisir une nouvelle demande/réclamation destinée à notre service SAV
Laissez vous guider
Après réception, un technicien ALUDOOR s'occupera de votre demande et changera le statut de votre demande afin d'assurer un suivi



Tableau de Bord
de toutes vos demandes SAV envoyées



S.A.V.

myALUDOOR

Mes demandes

Demandes archivées

+ Nouvelle demande

Rechercher n° de série

Rechercher référence chantier

Rechercher

Filterer par statut

Tous

Tous

Envoyé

Ouvert

En attente

Résolu

Aludoor – ALUDOOR 2022

A propos

Une demande peut être archivée lorsqu'elle est Résolu, pour les retrouver, vous pouvez cliquer sur cet onglet
Vous avez également la possibilité de les désarchiver en ouvrant la demande , un bouton est prévu pour cette action

Vous pouvez rechercher par le n° de série ou par la référence chantier que vous avez déjà saisie dans une demande déjà envoyé




CONTACT




- Documentation
- Configurations
- Devis
- Commandes
- S.A.V.
- Contact
- Clients

Liste de contact


Général




Contact ALUDOOR
[03.26.59.27.32](tel:03.26.59.27.32)



Service Technique




SAV
[03.26.59.50.05](tel:03.26.59.50.05)



Service Marketing



Marketing
[03.26.59.27.32](tel:03.26.59.27.32)




Service Comptabilité




Comptable
[03.26.59.27.32](tel:03.26.59.27.32)




Service Commercial




Directeur Commercial
[06.82.86.13.18](tel:06.82.86.13.18)



Administration des Ventes



Pour une Commande
[03.26.59.27.32](tel:03.26.59.27.32)



Administration des Ventes



Pour un Devis
[03.26.59.27.32](tel:03.26.59.27.32)



Service Livraison



Logistique
[03.26.59.27.32](tel:03.26.59.27.32)




Service Informatique




Une suggestion / une idée sur notre application



Adressez vous au bon **service** soit :

- Par téléphone 

- Par mail en cliquant sur le bouton : 

Vous avez une suggestion d'amélioration ou une remarque à nous transmettre sur notre application, contactez notre service informatique

Suivant l'utilisateur connecté et votre situation géographique, retrouvez également les **informations concernant votre représentant commercial secteur**



Créez votre Client
Ce client sera le client particulier qui vous consulte ou qui vous commande un produit ALUDOOR
Grâce à ce menu vous retrouverez facilement les coordonnées/contact de ce client
Ce contact sera utilisé pour une demande de devis ou une commande

Tableau de Bord
des clients déjà créés



CLIENTS

mes ALUDOOR

Mes clients

+ Ajouter un client

Accueil

Documentation

Devis

Commandes

S.A.V.

Contact

Clients

Civilité

Nom

Prénom

Adresse

CP

Ville

Mail

Téléphone

Créé par

Recherchez votre Client

Rechercher un nom, code postal...

Croissant

Décroissant

Civilité

Nom

Prénom

Code postal

Ville

Aludoor - ALUDOOR 2022

A propos

